



# Timlogo

Ghid de utilizare  
pentru Instituții



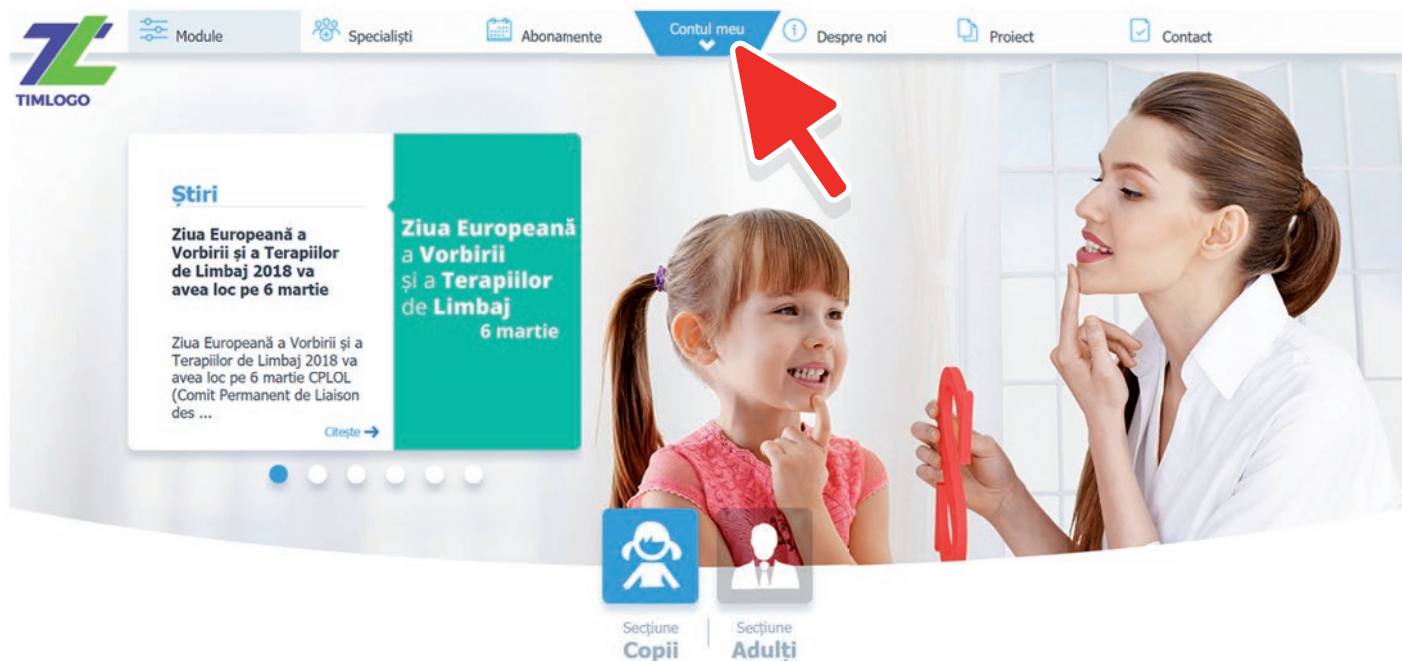
Instituții

Cea mai mare  
**platformă de logopedie**  
din România.



# 1. Înregistrare

1.1. Accesează pagina **www.timlogo.ro**, apoi apasă pe butonul „**Contul meu**”, pe care îl găsești în partea de centru sus a paginii.



1.2. Se va deschide o casetă cu mai multe informații. Apasă pe butonul „**Vreau cont nou...**”.



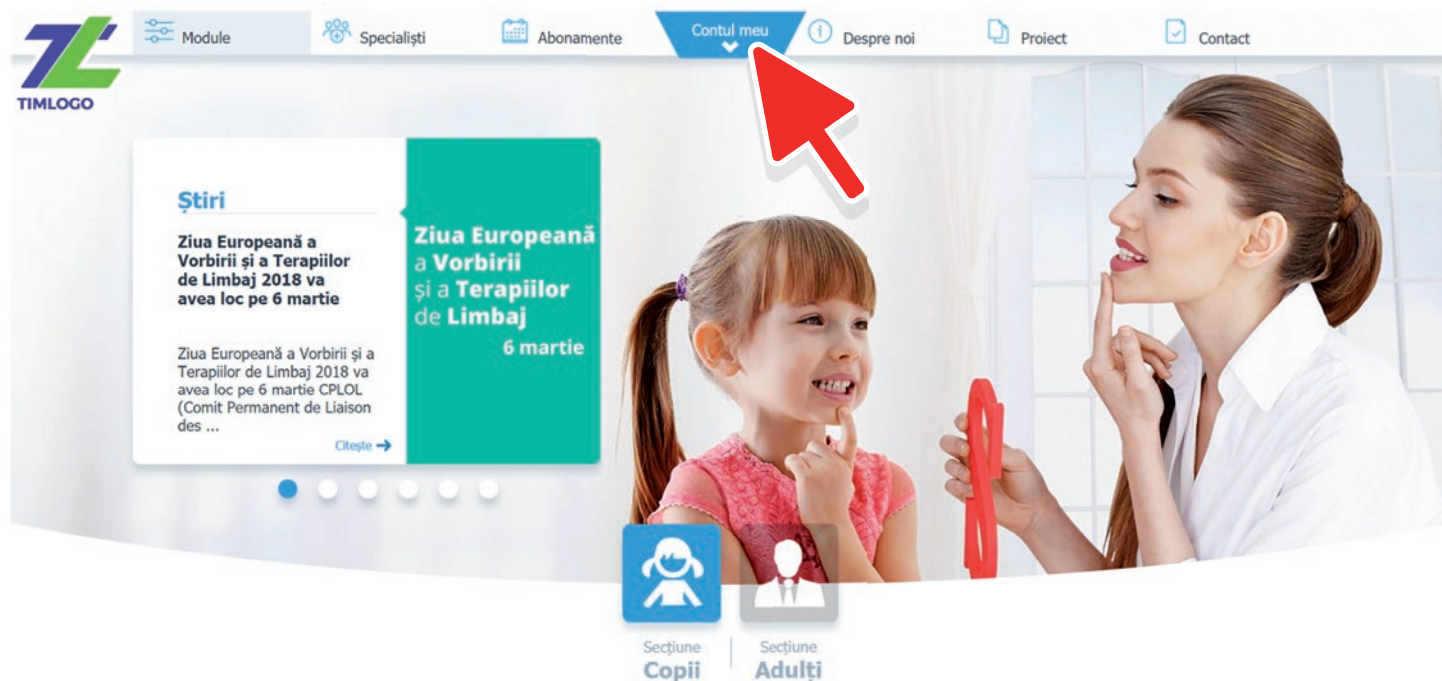
1.3. Se va deschide în același loc o casetă cu câmpurile pe care te rugăm să le completezi. După ce ai terminat de completat, apasă pe butonul „**Creează!**”.





## 2. Autentificare

2.1. Accesează pagina **www.timlogo.ro**, apoi apasă pe butonul „**Contul meu**”.



2.2. Se va deschide o casetă cu mai multe informații. Te rugăm să introduci adresa de e-mail și parola cu care te-ai înregistrat. Apasă apoi pe butonul „**Intră!**”.

2.3. Dacă ai uitat parola, apasă pe butonul „**Ai uitat parola?**” și vei fi rugat să introduci adresa de e-mail cu care te-ai înregistrat.

Dacă nu îți aduci aminte adresa de e-mail cu care te-ai înregistrat, te rugăm să ne scrii la „**contact@timlogo.ro**”.

### 3. Abonamente

3.1. Pe site-ul „[www.timlogo.ro](http://www.timlogo.ro)” apasă din meniul principal pe butonul „**Abonamente**”.



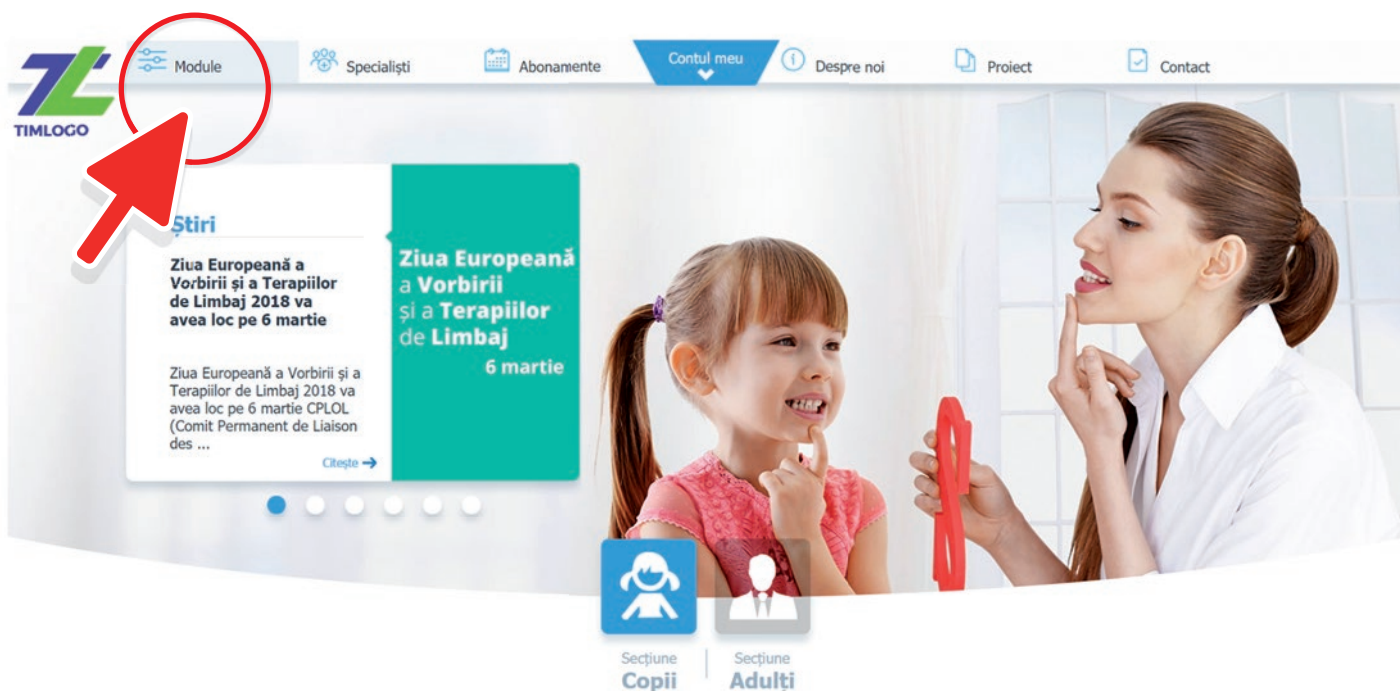
3.2. Alege tipul de utilizator „**Cabinete Private/Instituti**” și pachetul disponibil.





## 4. Module

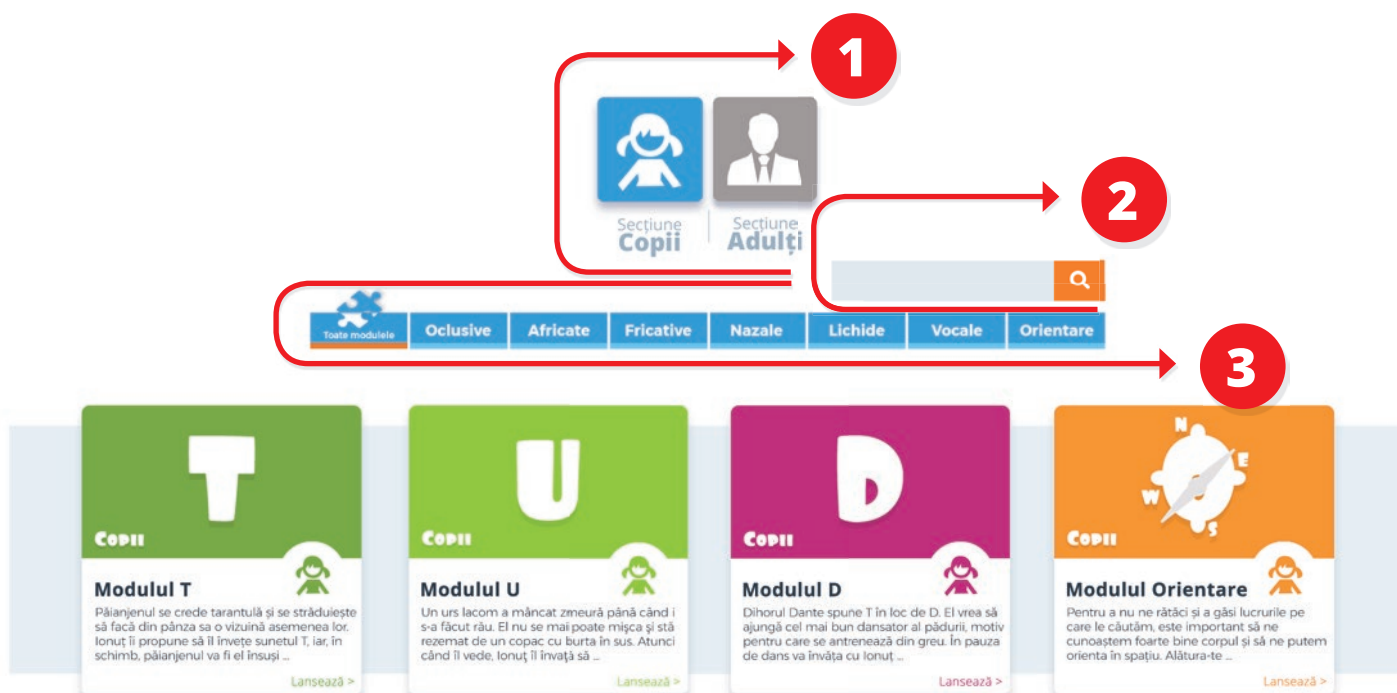
4.1. Pe site-ul **www.timlogo.ro**, în partea de sus, în meniul principal, apasă pe butonul „**Module**”. Pentru a vedea toate modulele este necesar să derulezi în jos pagina încărcată.



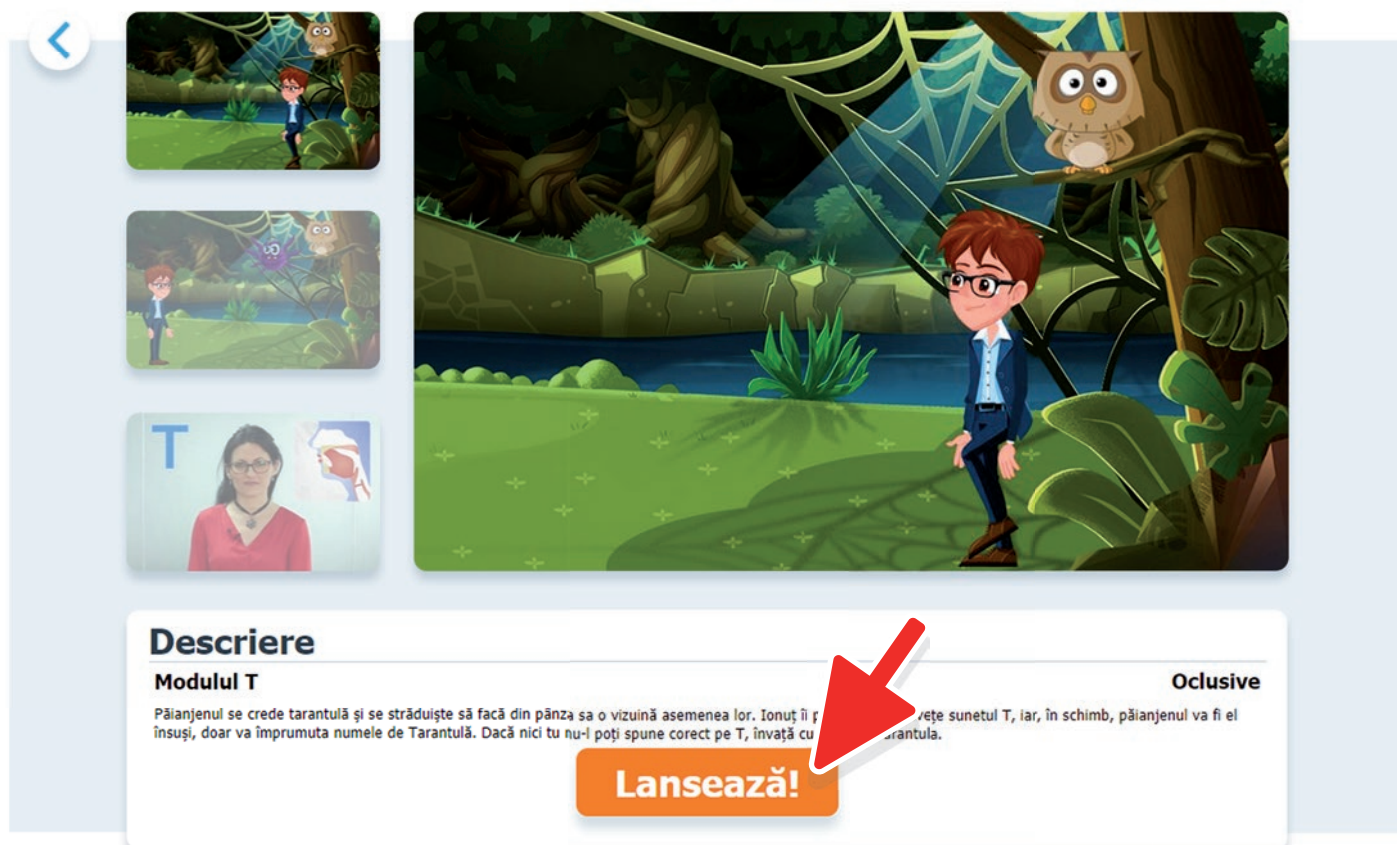


4.2. Am structurat modulele astfel încât să le descoperi ușor:


1. Alege ce tip de module cauți: copii sau adulți
2. Caută după o anumită literă
3. Poți filtra după tipul exercițiului: oclusive, africcate, fricative, nazale, etc.



4.3. Odată ce ai ales modulul care te interesează, se va încărca o pagină de prezentare a acestuia. Dacă este ceea ce cauți sau pur și simplu vrei să încerci modulul ales, apasă pe butonul „Lansează!”.

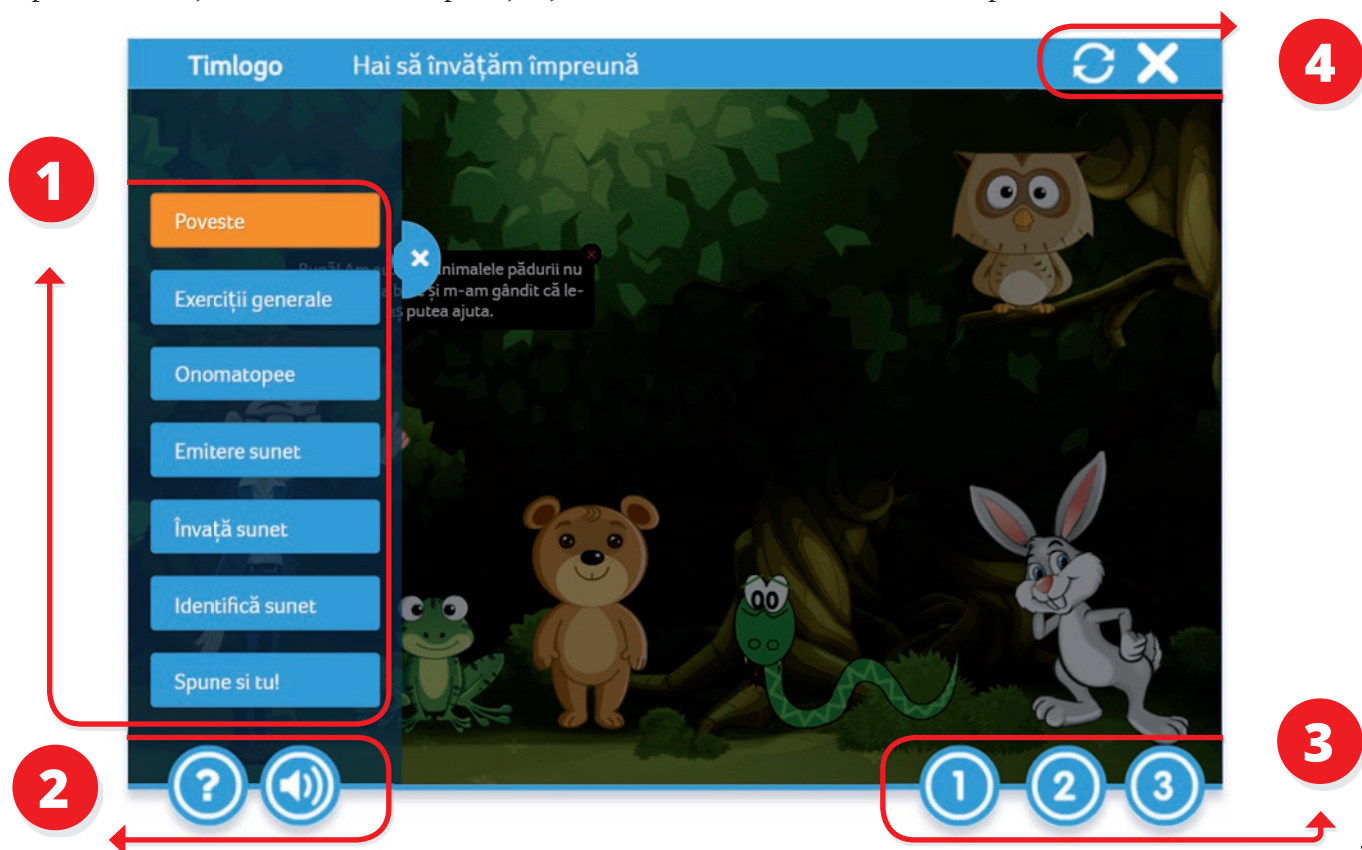


4.4. Este important să reții că trebuie să apeși pe ecran pentru a activa aplicația.



4.5. Acum că ai ajuns la exercițiul pe care îl căutai, iată câteva informații care îți vor fi de folos:

1. În partea din stânga centru vei găsi lecțiile din cadrul unității. Activează acest meniu, apăsând pe iconița cu trei linii albe orizontale plasată în partea stângă.
2. În partea stânga jos sunt butoanele „Ajutor” și „Dezactivează sunet”.
3. În partea dreapta jos sunt trei butoane numerotate de la 1 până la 3. Ele reprezintă unitățile exercițiului. Fiecare unitate are lecția sa.
4. În partea din dreapta, sus, sunt două butoane. Iconița cu „săgețile într-un cerc” reia exercițiul de la început, iar iconița cu „X” închide aplicația și te întoarce la lista modulelor disponibile.



## 5. Instituție

5.1. Adaugă specialist. Pentru a adăuga un specialist, te rugăm să mergi în „**Contul meu**”. Derulează mai jos pagina, iar în partea din dreapta, pe un fundal portocaliu scrie „**Adaugă după e-mail**”. Scrie în interiorul acestui câmp adresa de e-mail a specialistului pe care dorești să îl adaugi și apoi apasă pe iconița „**Plus**”. O invitație va fi trimisă la adresa furnizată.

Specialiști înscriși	Cursanți			Adaugă specialiști noi
	Nr.	Nume Cursant	Localitate	
Gabriel Marius contact@loremipsum.ro București	1	Atanase Silviu	București	<div>Adaugă după email +</div> <div>costica.matei13@gmail.com</div> <div>radu_carol@yahoo.com</div> <div>cristinaolimpia@yahoo.com</div> <div>cosmin_simon_1983@gmail.com</div> <div>liviana.constantin@gmail.com</div> <div>iosifdeliamaria@yahoo.com</div> <div>dianaviorel@gmail.com</div> <div>miticaana@gmail.com</div> <div>luciamariasorin@gmail.com</div> <div>dana.tatiana.91@yahoo.com</div> <div>vasileiosif63@yahoo.com</div> <div>atanase_silviu23@yahoo.com</div> <div>cipriancorneliu@yahoo.com</div> <div>denis_raluca@yahoo.com</div> <div>denisvasi@yahoo.com</div> <div>alina.filip@gmail.com</div> <div>virgilbogdana@gmail.com</div>
Angela Dan contact@loremipsum.ro București	2	Iosif Vasile	București	
Decebal Elisabeta contact@loremipsum.ro București	3	Horia Vera	București	
Sanda Felicia contact@loremipsum.ro București	4	Mihail Eduard	București	
Marta Elisabeta contact@loremipsum.ro București	5	Petru Teodor	București	
Dumitra Iolanda contact@loremipsum.ro București	6	Tatiana Stelian	București	
Viorel Octavian contact@loremipsum.ro București	7	Horațiu Laura	București	
Serghei Anton contact@loremipsum.ro București	8	Paul Ignat	București	
	9	Mihail Luca	București	
	10	Serafim Timotei	București	
	11	Marin Marcela	București	
	12	Haralamb Emanuel	București	
	13	Raluca Nicu	București	
	14	Sanda Felicia	București	





## Contact



**E-mail**  
contact@timlogo.ro



**Telefon**  
+40371089200



**Timlogo**  
www.timlogo.ro



**ASCENDIA S.A.**  
Strada Avrig, nr. 12, Clădirea  
Lotus Offices, etajul 4,  
Sector 2, București, România

## Timlogo

Cea mai mare **platformă  
logopedică** din România  
cuprinde:

**476** de aplicații

**239** de jocuri interactive

**169** de activități animate

**67** de video-uri

**organizate în 34 de module**  
pentru toate sunetele din limba română

